



## Plickers



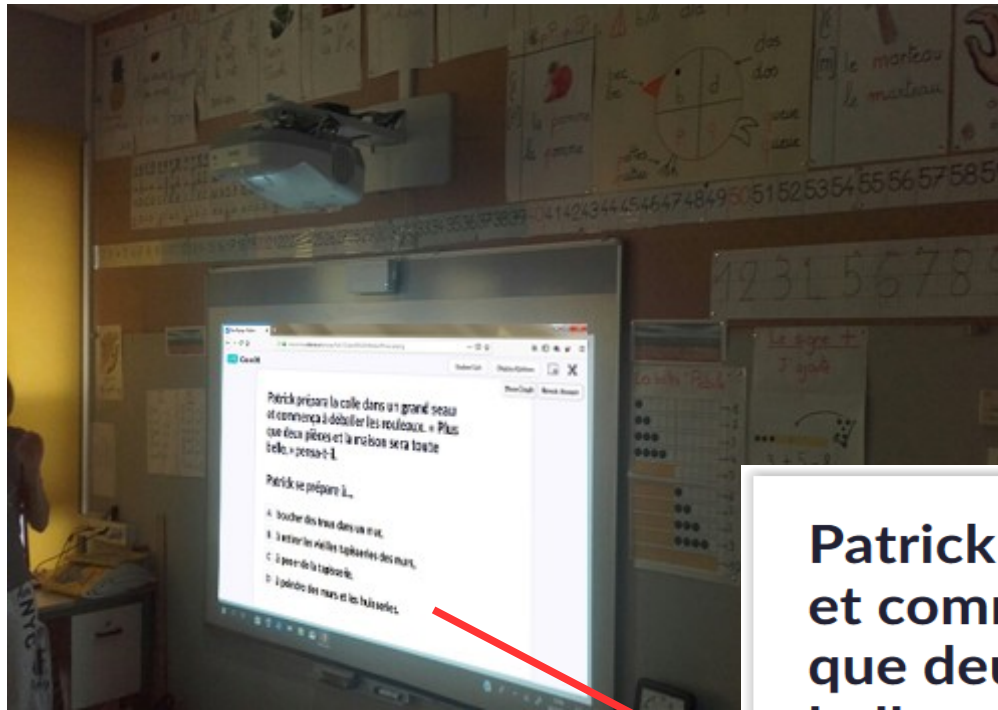
**Travailler la compréhension de l'implicite en lecture**, avec une classe de CM,

→ voici un exemple de situation d'apprentissage qui utilise l'application Plickers.

(Plickers est une application qui permet de créer des questionnaires à choix multiples divers. )

Projection d'un texte au  
tableau grâce au  
vidéoprojecteur

Le texte est lu  
par l'enseignant

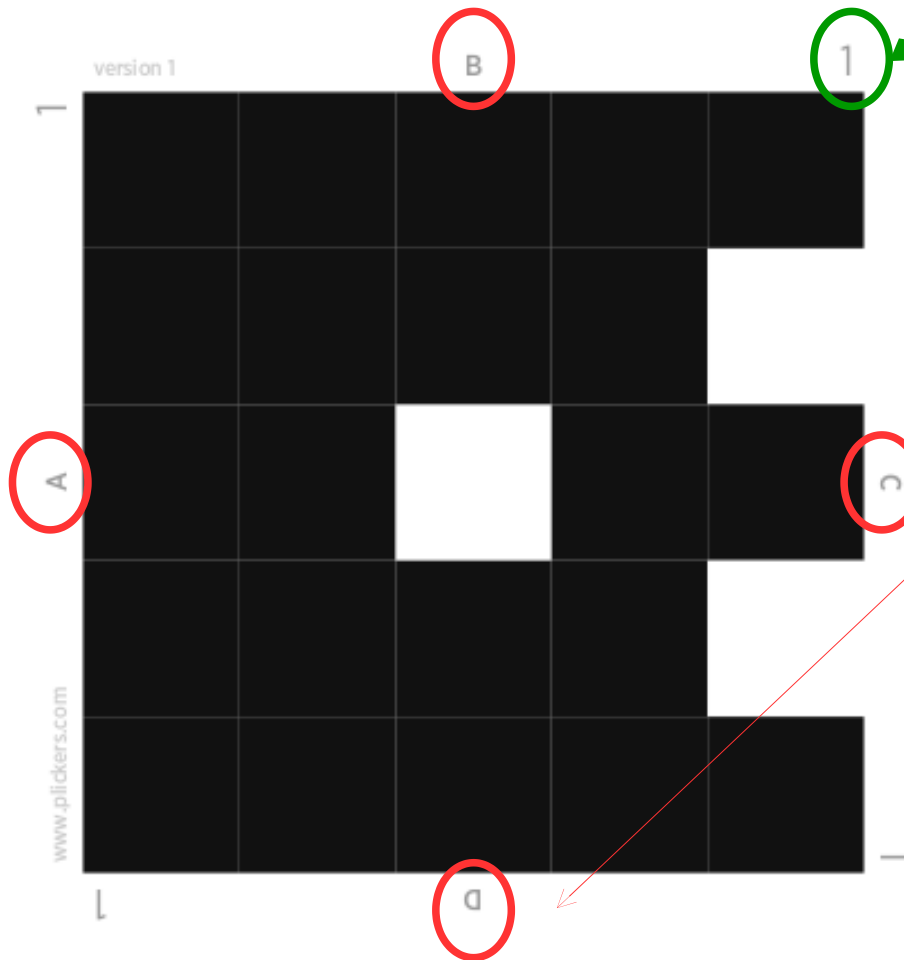


**Patrick prépara la colle dans un grand seau et commença à déballer les rouleaux. « Plus que deux pièces et la maison sera toute belle, » pensa-t-il.**

**Patrick se prépare à...**

- A** boucher des trous dans un mur,
- B** à retirer les vieilles tapisseries des murs,
- C** à poser de la tapisserie,
- D** à peindre des murs et les huisseries.



Les réponses se font grâce  
à des « Qr Code » individuels.



4 réponses  
sont possibles.

Pour cela, il faut  
tourner la feuille  
en plaçant sur  
le haut, la réponse  
souhaitée ;  
ici la réponse B.

Les élèves choisissent leur réponse,  
puis ils montrent le « Qr Code » à l'enseignant.





# L'enseignant flashe les « Qr code » grâce à une tablette ou un smartphone



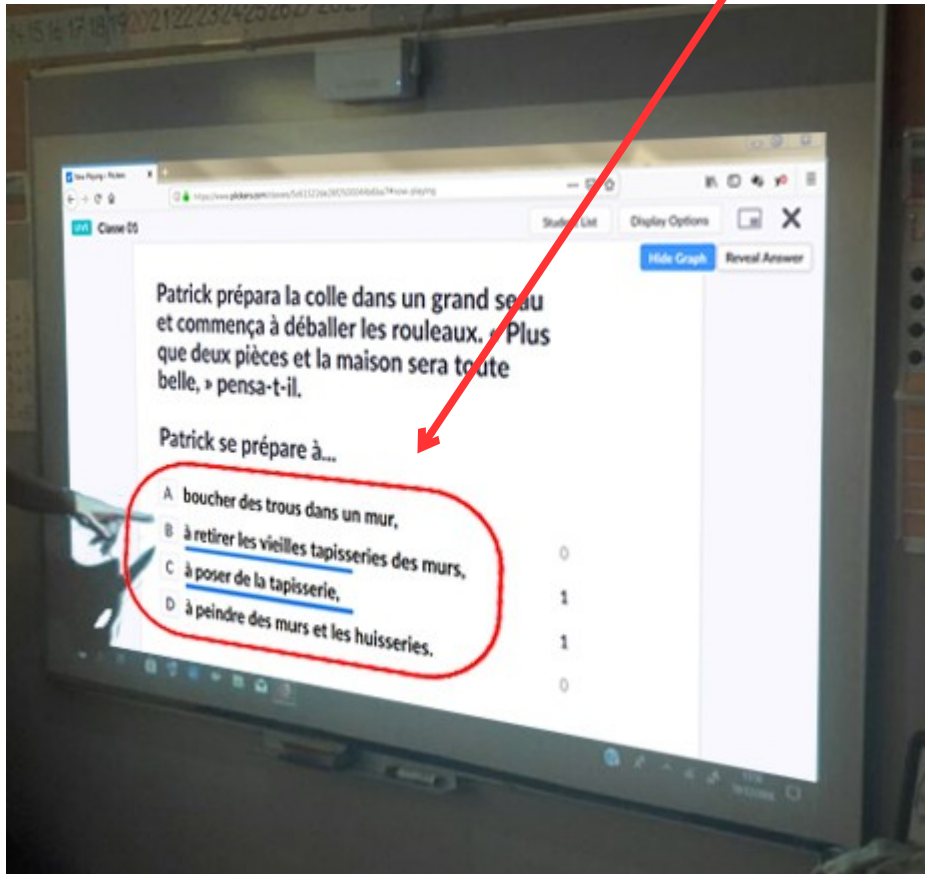
× CLASSE 01 1 1

Patrick prépara la colle dans un grand seau et commença à déballer les rouleaux. « Plus que deux pièces et la maison sera toute belle », pensa-t-il.

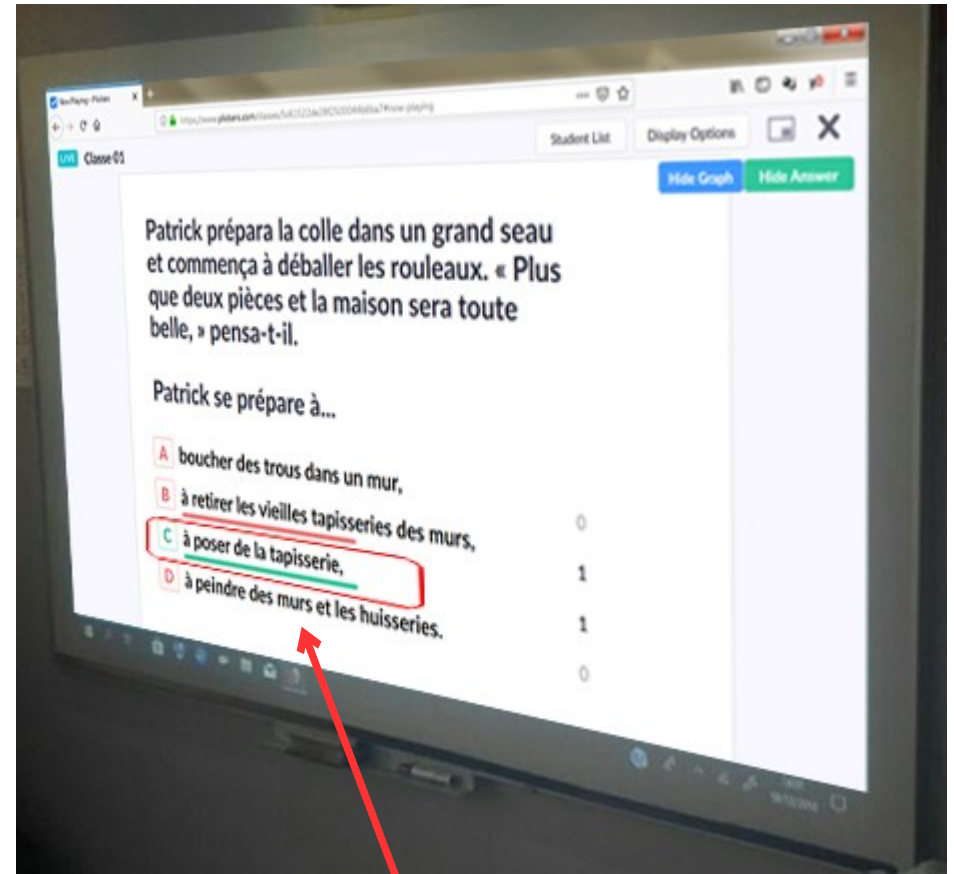
- ☐ A boucher des trous dans un mur,
- ☐ B à retirer les vieilles tapisseries des murs,
- ☒ C à poser de la tapisserie,
- ☐ D à peindre des murs et les huisseries.



# Les réponses des élèves sont affichées puis discutées



Les élèves sont invités à justifier leur réponse.



La bonne réponse est dévoilée.

## Matériel nécessaire :

- 1 Vidéoprojecteur + ordinateur + connexion Internet,
- 1 tablette ou smartphone + Wifi ou réseau 3G/4G.

## Plus values :

- Création d'un questionnaire à choix multiples.
- Réponse et correction en instantané
- Récapitulatif des réponses de chaque élève dans un tableau.
- Mise en mémoire de tous les résultats.

## Limites :

- Questionnaire « fermé »,
- Choix limité à 4 réponses.

# Pour aller plus loin

- Créer un compte sur : <https://www.plickers.com/>
- Tutoriel vidéo sur Plickers : <https://www.youtube.com/watch?v=vu73ZHSFy1Y>
- Revoir la présentation rapide de plickers en 1 minute :  
<https://youtu.be/ILJnMCd-Ksg>
- Revoir le témoignage d'un enseignant :  
<https://youtu.be/8KkP3nElkyg>

N'hésitez pas à contacter l'ERUN de votre circonscription.